

経営比較分析表（令和2年度決算）

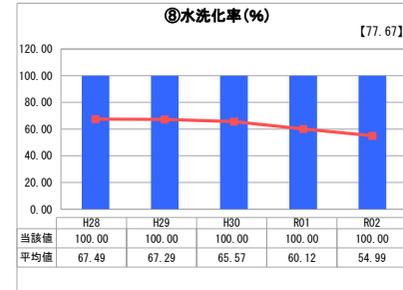
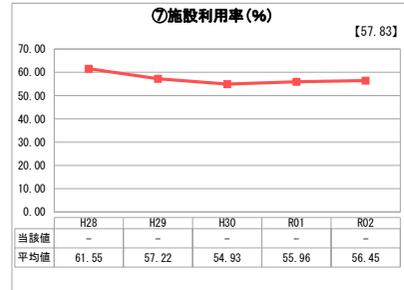
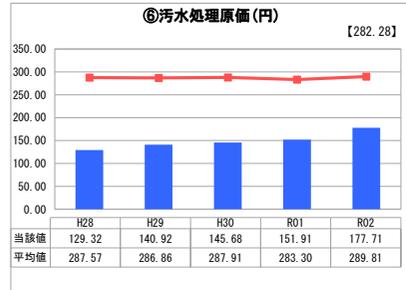
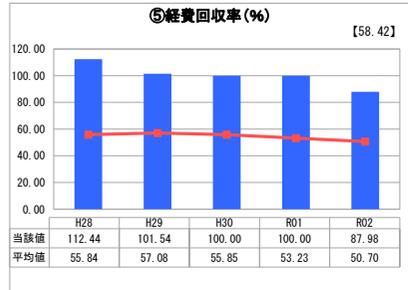
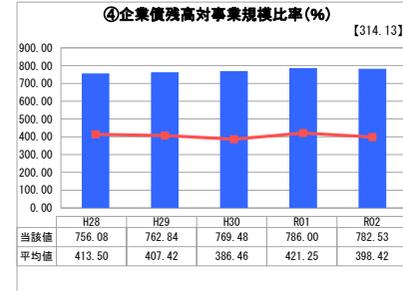
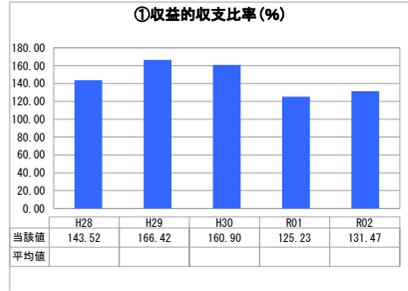
岩手県 岩手町

業務名	業種名	事業名	類似団体区分	管理者の情報
法非適用	下水道事業	特定地域生活排水処理	K3	非設置
資金不足比率(%)	自己資本構成比率(%)	普及率(%)	有収率(%)	1か月20m ³ 当たり家賃料金(円)
-	該当数値なし	7.08	100.00	3,973

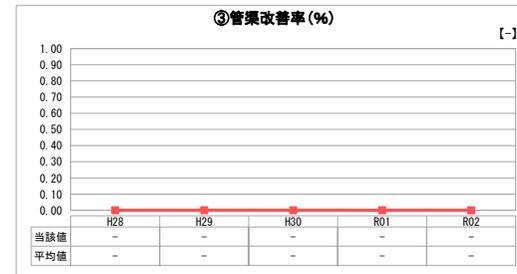


人口(人)	面積(km ²)	人口密度(人/km ²)
12,826	360.46	35.58
処理区域内人口(人)	処理区域面積(km ²)	処理区域内人口密度(人/km ²)
900	357.14	2.52

グラフ凡例	
■	当該団体値(当該値)
—	類似団体平均値(平均値)
【	令和2年度全国平均

1. 経営の健全性・効率性



2. 老朽化の状況



分析欄

1. 経営の健全性・効率性について

当町の特定地域生活排水処理事業（岩手町戸別浄化槽事業）は平成19年度から開始され、令和2年度末で浄化槽244基を管理・運営しています。

①収益的収支比率では、使用料収入は浄化槽の整備により増加しているものの、管理基数増加による管理委託費の増や修繕費も発生してきており、収支比率は減少傾向となっていく見込みです。

④企業債残高対事業規模比率は、平均より高いのは、事業開始後まもなく、償還はほとんどが利子に充てられ、元金残高が減少していないためです。今後は徐々に改善されます。

⑤経費回収率は87.98%となり、維持管理費増加により汚水処理費の回収が100%を下回りました。適正使用料の見直しを行う必要があります。

⑥汚水処理原価は、当町は類似団体に比べてコストが抑えられています。

今後は整備基数増加に伴い管理委託費や経年による修繕費増加等で維持管理費用が増加する傾向にあります。

2. 老朽化の状況について

当町の特定地域生活排水処理事業は事業開始して日が浅く、老朽化した浄化槽等もないためまだ段階の問題はありません。

今後、老朽化による修繕費の増加や、将来の設備更新に備えて、適切な管理による設備の延命化及び取替費用の積み立てなど、備えていく必要があります。

全体総括

当町の浄化槽事業は収支及び経費回収率が減少傾向にあります。今後の施設老朽化に備え、長期的な施設更新及び財政計画の策定・実施に加え、経営及び情報開示に資するため、令和6年度に地方公営企業法適用の予定です。

維持管理費増に伴い、適正料金の見直しを検討し、経費回収及び健全経営の資金確保に努めます。また、浄化槽設置基数が充分でないため、環境整備の観点から、より一層の事業拡大を図る必要があります。

※ 法適用企業と類似団体区分が同じため、収益的収支比率の類似団体平均等を表示していません。